

Virtual Datacenter

- [Aanmelden - vCloud VDC](#)
- [vCloud VDC certificaat verlopen](#)
- [Internet snelheid speedtest](#)

Aanmelden - vCloud VDC

U krijgt zodra u de dienst heeft afgenomen een e-mail van onze ServiceDesk met daarin uw persoonlijke aanmeld gegevens van Centralpoint Cloud. Om met succes gebruik te kunnen maken van de portal zijn er enkele vereisten waar uw computer aan dient te voldoen.

- Gebruik bij voorkeur Firefox als browser. Chrome en Internet Explorer/Edge werken in de basis ook, maar het kan zijn dat enkele functies niet goed werken. Voor een compleet overzicht, [klikt u hier](#).
- Installeer [Adobe Flash](#) voor uw browser.

Vervolgens start u uw browser starten, en gaat u naar <https://portal.centralpoint.cloud/cloud/org/<klantnaam>>

U voert uw gebruikersnaam en wachtwoord in, en na het aanmelden wordt gevraagd om de "Client Integration Plug-In" te installeren. Deze is nodig om de console sessie schermen van uw VM's over te nemen, en om .ISO en VM templates te kunnen uploaden.

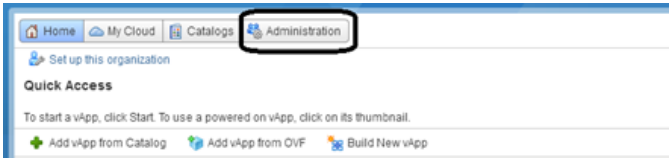
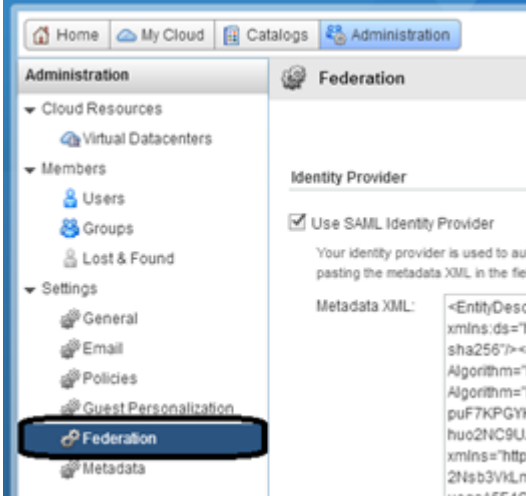
vCloud VDC certificaat verlopen

Het kan zijn dat u een e-mail van Centralpoint Cloud ontvangt betreffende het verlopen van het Federation certificaat. De melding kan er als volgt uitzien:

"An expired certificate may disable federation with the identity provider setup with your organization. The certificate can be regenerated from the Federation Settings page."

Het aanmelden op de portal is beveiligd met een persoonlijk certificaat, indien deze verloopt kunt u niet meer aanmelden. U dient dus wanneer u deze melding ontvangt het certificaat te vernieuwen, dit gaat als volgt.

Stappen

Stap	Uitleg
1	Meld u aan op uw persoonlijke Centralpoint Cloud Virtual Datacenter pagina <a href="https://vcloud.centralpoint.cloud/cloud/org/<klantnaam>">https://vcloud.centralpoint.cloud/cloud/org/<klantnaam>
2	Ga naar het tabblad Administration . 
3	Kies in het linker menu onder Settings voor Federation . 

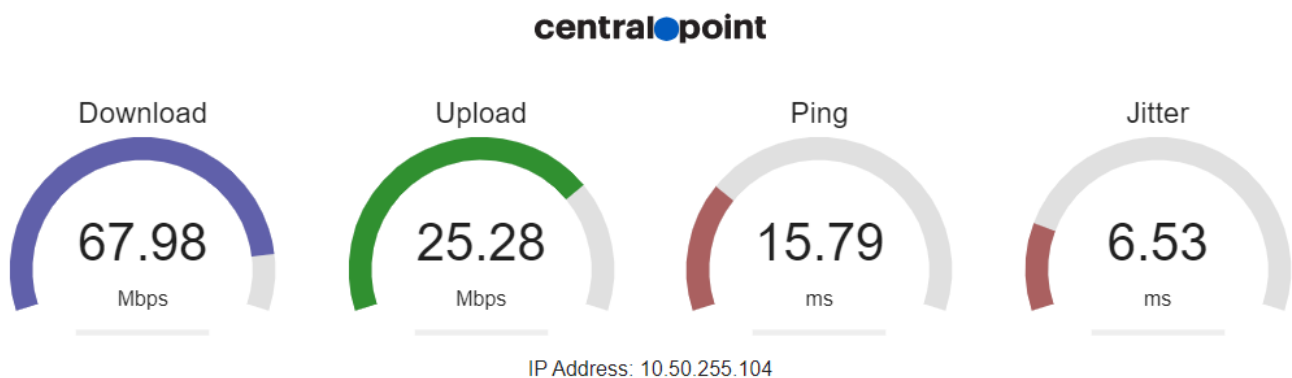
Stap	Uitleg
4	<p>Klik onderin bij Certificate op de knop Regenerate.</p>  <p>The screenshot shows a 'Certificate' section with a 'Certificate Expiration' date of '04/28/2017 11:08 AM'. A 'Regenerate' button is highlighted with a red rectangular box. Below the button, a small note states: 'This certificate is used to sign federation messages and is valid up to 1 year from the time of creation. An expired certificate may disable federation.'</p>
5	<p>Er zal nu een nieuw certificaat gegenereerd worden, waarnaar u zich weer kunt aanmelden op de portal. Deze stappen dienen eens per jaar te worden uitgevoerd.</p>

Internet snelheid speedtest

Centralpoint Virtual Datacenter beschikt over een eigen internet speedtest, deze kunt u gebruiken om uw snelheid te testen naar ons datacenter. De test kunt u op de volgende URL bereiken:

<https://speedtest.centralpoint.cloud/>

Het resultaat ziet er na de test als volgt uit:



Start